

Le numérique au collège Paul Langevin d'Elne

Recommandations à destination des familles et des élèves pour le travail à la maison

| | |
|---|---|
| 1. Les identifiants et mots de passe au collège..... | 1 |
| 2. Le cahier de texte | 1 |
| 3. Ordinateur, tablette ou smartphone? | 2 |
| 4. Je n'ai pas d'imprimante, dois-je imprimer tous les documents?..... | 2 |
| 5. Comment voir le travail à faire et rendre un travail sur l'Espace Élèves ? | 2 |
| 6. Comment rendre un travail depuis l'application Pronote sur smartphone? | 5 |
| 7. Comment répondre à un QCM en ligne ? | 5 |
| 8. En cas de confinement, les outils de continuité pédagogique | 6 |
| 9. Les outils d'assistance | 6 |
| 10. Les logiciels indispensables conseillés par le collège | 7 |

1. Les identifiants et mots de passe au collège

Les comptes élèves et les comptes parents ne sont pas les mêmes. Chaque utilisateur doit rigoureusement utiliser son compte:

- **Les parents** peuvent éditer le certificat de scolarité, voir le travail, les absences, les retards, les sanctions, l'emploi du temps et éditer les bulletins...
- **Les comptes élèves** permettent de consulter l'emploi du temps, voir le travail à faire et il permet de **rendre le travail** (impossible depuis la session parents)

Votre enfant doit avoir **ses codes notés dans le carnet de correspondance** afin de pouvoir les utiliser au collège. Les identifiants et mots de passe sont souvent enregistrés sur les machines de la maison et la mémoire peut faire défaut. De plus en cas de casse de la machine, les codes peuvent être perdus.

CODE ATEN ET CODE EDUCONNECT :

EduConnect va remplacer ATEN pour des raisons d'évolutions informatiques. **A l'heure actuelle, les 2 modes de connexion fonctionnent.** Privilégiez la connexion avec EduConnect si vous avez déjà initialisé le nouvel identifiant et nouveau mot de passe. Dans le cas contraire, conservez le mode de connexion utilisé précédemment.

2. Le cahier de texte

Dans le cadre du confinement, le travail arrivera via le **cahier de texte de Pronote**. (Se connecter à l'ENT du collège, puis rubrique Scolarité\Pronote)

Voir plus ci-dessous les parties

« Comment voir le travail à faire et rendre un travail sur l'Espace Élèves ? »

« Comment rendre un travail depuis l'application Pronote sur smartphone? »

« Comment répondre à un QCM en ligne ? »

3. Ordinateur, tablette ou smartphone?

Chacun travaille avec les outils dont il dispose, et il y a autant de configurations matérielles que d'utilisateurs.

Nous sommes bien conscients d'éventuelles disparités et difficultés, néanmoins, voici quelques conseils:

- Les smartphones et tablettes, très répandus et appréciés des familles, sont pratiques pour leur mobilité, la portabilité et la disponibilité directe. Cependant, ils disposent de fonctionnalités limitées, d'écrans réduits, de claviers moins pratiques.
- Les ordinateurs sont nettement plus puissants, disposent de toutes les fonctionnalités nécessaires, d'écrans permettant une visibilité très supérieure.

Nous vous recommandons de **travailler avec un ordinateur à jour, stable, bien entretenu et dédié prioritairement au travail. Le smartphone peut être utilisé de manière complémentaire** (appareil photo, applications pédagogiques, scanner, etc.).

4. Je n'ai pas d'imprimante, dois-je imprimer tous les documents?

Tout ne s'imprime pas! Les fichiers numériques peuvent être visualisés sur écran, le mode de rendu peut varier:

- Réponse sur feuille de classeur, rendu en main propre au professeur
- Réponse sur feuille de classeur, numérisation et rendu d'une copie numérique du travail « papier »
- Réponse sur le fichier numérique joint et rendu de la copie numérique (voir ci-dessous « Comment rendre un travail sur l'espace élèves ? »)
- QCM à remplir directement sur Pronote

Dans tous les cas, il convient d'adapter le mode de rendu au type de travail à réaliser et à la consigne donnée par le professeur.

5. Comment voir le travail à faire et rendre un travail sur l'Espace Élèves ?

Les photos ne peuvent pas être corrigées. Il faut rendre des travaux au format .pdf qui eux peuvent être annotés.

Voir 2 tutoriels sur l'ENT dans la rubrique « Informations pratiques » ENT / Pronote / Scolarité Services > Créer des fichiers PDF - 2 Tutoriels » ou à l'adresse suivante

https://paul-langevin-elve.mon-ent-occitanie.fr/informations-pratiques/ent-pronote-scolarite-services/creer-des-fichiers-pdf-2-tutoriels-5113.htm?URL_BLOG_FILTRE=%231475

Se connecter à l'ENT, dans la rubrique Scolarité, cliquer sur Pronote.

Dans le «Cahier de texte », on trouve les contenus des cours et le travail à faire

Cliquer sur cahier de
texte puis sur la flèche
pour apercevoir tout le
travail

The screenshot shows the 'Cahier de textes' page. At the top, there's a navigation bar with 'Mes données', 'Cahier de textes' (highlighted with a red circle), 'Notes', 'Compétences', 'Vie scolaire', and 'Communication'. Below this is a 'Page d'accueil' section with a date selector 'jeu. 01 avr.' and a 'Travail à faire' section. The 'Travail à faire' section has a list of tasks for today, tomorrow, and for Tuesday. A red circle highlights a small icon in the top right corner of the 'Travail à faire' section. On the right, there's an 'Agenda' section with dates 14 avr. and 15 avr., and an 'Informations & S' section with a list of updates.

Semaine Q1

| Time | Subject | Teacher | Notes |
|-------|----------------------|------------|-------------------------------|
| 08h15 | FRANCAIS | PUTTNER L. | Prof. absent |
| 09h15 | PHYSIQUE-CHIMIE | GINESTE N. | SC EXP 2.03 SC PHY |
| 10h15 | MATHEMATIQUES | LE MEN K. | BANALISEE 2.04 |
| 11h15 | Cours annulé | | |
| 12h15 | SCIENCES VIE & TERRE | BOUQUET D. | SC EXP 2.11 SVT |
| 13h00 | | | |
| 14h00 | TECHNOLOGIE | GARCIA F. | [308P 2.1] TECHNO 2.06 |
| 15h00 | PHYSIQUE-CHIMIE | GINESTE N. | [308P 2.1] SC EXP 2.03 SC PHY |
| 16h00 | | | |
| 17h00 | | | |

Travail à faire

Pour Aujourd'hui

- FRANCAIS: Bien réviser la leçon sur les connecteurs logiques. (Non fait)
- FRANCAIS: exercices 2 et 3 p.14 sur les phrases simples et complexes. (Non fait)
- PHYSIQUE-CHIMIE: faire la fiche d'exercices. (Non fait)

Pour Demain

- ANGLAIS LV1: mini test verbes irréguliers. (Non fait)

Pour le mardi 6 avr.

- ARTS PLASTIQUES: Date de rendu : Entre le 06 et 09 avril maximum. (Non fait)
- FRANCAIS: Préparer ses arguments et exemples pour le débat. (Non fait)
- MATHEMATIQUES: Devoir maison à rendre sur copie double. (Non fait)
- SCIENCES VIE & TERRE: Rendre l'exposé de SVT. (Non fait)

Agenda

- 14 avr.: Oral Blanc DNB Le 14 avr.
- 15 avr.: Oral Blanc DNB Le 15 avr.

Informations & S

- correction des fiches de t... u film Manolito Gafotas Mme ALBERTI M.
- correction du contrôle tar Mme ALBERTI M.

The screenshot shows the 'Cahier de textes' page with a sidebar on the left. The sidebar has a 'Contenu et ressources' section with a 'Travail à faire' link (highlighted with a red circle). Below this is a list of subjects with their respective counts. The main content area shows a list of tasks for today, tomorrow, and for Wednesday. A red circle highlights the 'Travail à faire' link in the sidebar.

Contenu et ressources

- Travail à faire

Travail à faire à la maison

Aujourd'hui

- FRANCAIS: Donné le 25/03 [7 jours]. Bien réviser la leçon sur les connecteurs logiques. (Non fait)
- FRANCAIS: Donné le 30/03 [2 jours]. exercices 2 et 3 p.14 sur les phrases simples et complexes. (Non fait)
- PHYSIQUE-CHIMIE: Donné le 29/03 [3 jours]. faire la fiche d'exercices. (Non fait)
- ESPAGNOL LV2: Donné le 29/03 [2 jours]. Complétez la fiche de travail "Las notas". (Non fait)
- TECHNOLOGIE: Donné le 24/03 [7 jours]. Contrôle sur les capteurs détecteurs, informations analogiques-logiques, chaîne d'information/énergie. (Non fait)

Hier

- ANGLAIS LV1: Donné le 29/03 [1 jour]. 2e partie feuille sur MLK: true or false (vrai ou faux). (Non fait)

mar. 30 mars

Sidebar:

- Tout afficher
- ANGLAIS LV1: 9
- ARTS PLASTIQUES: 5
- ESPAGNOL LV2: 13
- FRANCAIS: 19
- HISTOIRE & GEOGRAPH.: 5
- MATHEMATIQUES: 6
- PHYSIQUE-CHIMIE: 7
- SCIENCES VIE & TERRE: 9
- TECHNOLOGIE: 3

Quand un travail est à rendre, l'option « Déposer ma copie » s'affiche.

Mes données Cahier de textes Notes Compétences Vie scolaire Communication

Contenu et ressources Travail à faire

Travail à faire à la maison Vue chronologique Vue hebdomadaire depuis 01/03/2021 Fait A faire

☐ Tout afficher

| | |
|----------------------|----------|
| ANGLAIS LV1 | 9 |
| ARTS PLASTIQUES | 5 |
| ESPAGNOL LV2 | 13 |
| FRANCAIS | 19 |
| HISTOIRE & GEOGRAPH. | 5 |
| MATHEMATIQUES | 6 |
| PHYSIQUE-CHIMIE | 7 |
| SCIENCES VIE & TERRE | 9 |
| TECHNOLOGIE | 3 |

Pour le 16/04, donné le 07/04 [9 jours]
Faire le brevet blanc de technologie rendre le document pdf

Documents
hydrolienne.pdf

Déposer ma copie

Pour le 31/03, donné le 24/03 [7 jours]
Contrôle sur les capteurs détecteurs, informations analogiques-logiques, chaîne d'information/énergie

Documents
synthese_capteur.pdf, synthese_chaine energie.pdf

Non fait Fait

Voir le cours

Pour le 03/03, donné le 03/02 [28 jours]
Rendre devoir maison.

Documents
Fiche_synthé_exigences.pdf, Evaluation_dm_ent.pdf

Voir le cours

Quand le professeur rend la copie, elle est disponible en cliquant sur « Consulter ma copie corrigée »

• TECHNOLOGIE

Consigne : Téléchargez le document en pièce jointe, complétez le et déposez votre travail complété sur l'espace des classes (Pensez à renommer le fichier "Titre du travail NOM DE FAMILLE CLASSE")

Le Cahier des Charges Fonctionnel (CdCF)

Consulter ma copie **Consulter ma copie corrigée**

Dans certains cas, un lien externe vers un dossier de dépôt sur un cloud pourra être fourni par le professeur.

• TECHNOLOGIE Non fait Fait

Consigne : Créez un fichier vidéo et joignez le dans le Cloud en suivant le lien fourni (Pensez à nommer votre vidéo "Titre NOM DE FAMILLE CLASSE")

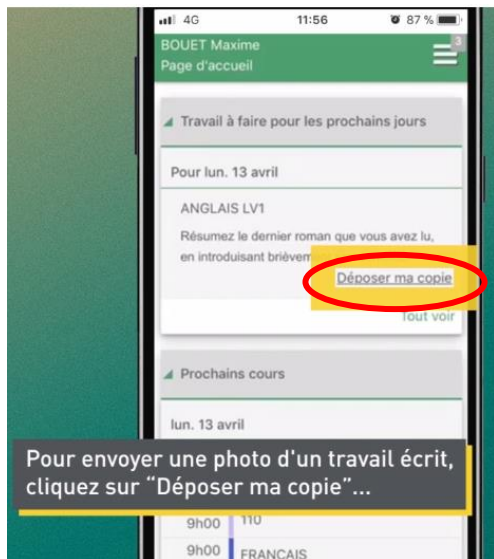
<https://cloud-montpellier.beta.education.fr/s/BRXkTcJ77MrkKmi9>

A rendre au format papier

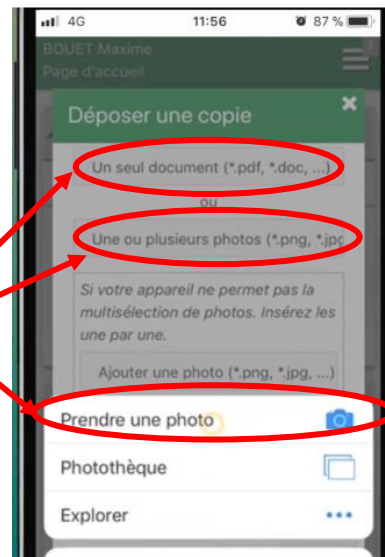
Envoi des fichiers vers Yannick Farnos

Sélectionner ou glisser-déposer vos fichiers

6. Comment rendre un travail depuis l'application Pronote sur smartphone?



OU



7. Comment répondre à un QCM en ligne ?

Mes données Cahier de textes Notes Compétences Résultats Vie scolaire Stage Communication

Contenu et ressources Travail à faire

Travail à faire à la maison

Tout afficher

- ANGLAIS LV1 5
- FRANCAIS 3
- HISTOIRE-GÉOGRAPHIE 2
- MATHÉMATIQUES 6
- MUSIQUE 1
- PHYSIQUE-CHIMIE 2
- SCIENCES DE LA VIE ET DE LA TERRE

Pour le 31/03, donné le 30/03 [1 jour]

Grandeurs et mesures - Volumes

Pour le 26/03, donné le 24/03 [2 jours]

Exercices n°1 à 5 p138

Pour le 23/03, donné le 20/03 [3 jours]

Exercices n°1 à 5 p210

Pour le 09/03, donné le 09/03 [0 jour]

Exercices n°1, 2 et 5 p148

Non fait Fait

Non fait Fait

Non fait Fait

Copie rendue

Voix le cours

Voix le cours

Voix le cours

1^{er} type de QCM :

Travail à faire

du Cahier de textes

Exécuter le QCM

Voix le cours

Mes données iDevoirs

Page d'accueil

Prochains iDevoirs

Du 27 mars à demain au 29 mars à 14h00

MATHÉMATIQUES - Géométrie - Triangle rectangle

Travail à faire

Pour Aujourd'hui

ANGLAIS LV1

Traduire le texte 2 page 126

Déposer ma copie

Absences, punitions ...

Aucun nouvel événement

Dernières notes

MATHÉMATIQUES le 23/03 14,00

MATHÉMATIQUES le 23/03 N.Rdu ne

PHYSIQUE-CHIMIE le 20/03 12,00

Agenda

Conseil de classe 5A - Le 4 juin de 17h30 à 18h30

Informations & Sondages

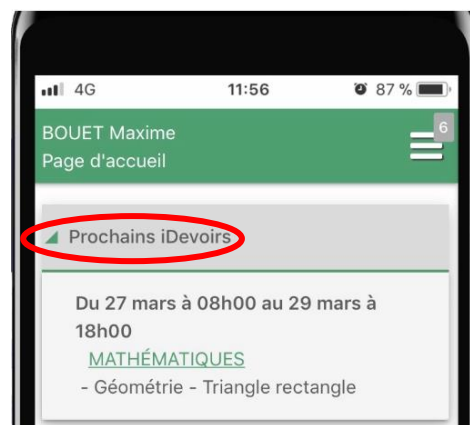
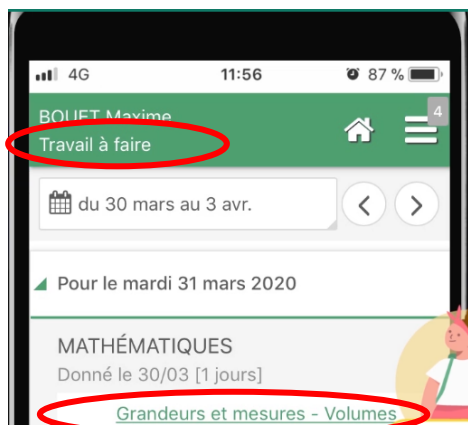
Sondage fonctions affines - Mr Professeur

Calculatrice

Sortie scolaire au Louvre

Stage de découverte en entreprise

Sur l'application pour smartphone :



8. En cas de confinement, les outils de continuité pédagogique

A la rentrée de septembre 2020, les outils retenus au collège étaient les suivants. Cependant, les expériences récentes ont montré que les outils peuvent évoluer en fonction du contexte, des nouveautés, des pratiques.

| Opérations | Outils – Commentaires - Liens |
|--|---|
| Cours exercices et devoirs Communication avec les professeurs | Messagerie de l'ENT https://paul-langevin-elve.mon-ent-occitanie.fr/informations-pratiques/ent-pronote-scolarité-services/fonctionnement-de-la-messagerie-de-l-ent-3739.htm?URL_BLOG_FILTRE=%231341 |
| Voir les devoirs, récupérer les documents | Cahier de texte de Pronote https://vimeopro.com/indexeducation/pronote-pour-les-familles/page/1 |
| Rendre les travaux | Espaces des classes de Pronote https://vimeopro.com/indexeducation/pronote-pour-les-familles/page/1 |
| Classes virtuelles | A l'initiative du professeur, en fonction des possibilités techniques (connexion et surcharge) et dans le respect du droit à l'image et au son. Lien fourni par le professeur |

9. Les outils d'assistance

- ❖ Base documentaire sur l'ENT du collège : Rubrique « Informations pratiques » \ ENT/Pronote/Scolarité services
<https://paul-langevin-elve.mon-ent-occitanie.fr/informations-pratiques/ent-pronote-scolarité-services/>
- ❖ Service d'assistance du collège : assistance-familles.langevin@ac-montpellier.fr
- ❖ Tutoriels pour les familles d'index éducation (Pronote) : <https://vimeopro.com/indexeducation/pronote-pour-les-familles/page/1>

10. Les logiciels indispensables conseillés par le collège

- ❖ Quand les licences le permettent, certains fichiers d'installation sont mis à disposition des élèves sur le réseau du collège. Il suffit à l'élève de copier le fichier d'installation du réseau vers la clé USB, puis de procéder à l'installation à la maison.

Certains logiciels fournis sont des versions « Portable », c'est-à-dire qu'ils permettent de les installer sur des supports amovibles (clé USB, disque dur externe) et de les transporter d'un ordinateur à l'autre.

L'élève peut se renseigner auprès des professeurs de Technologie pour plus d'informations.

- ❖ Tous les logiciels conseillés ci-dessous fonctionnent sous Windows, utilisé au collège. Pour les autres systèmes d'exploitation (Mac, Android, Linux), des logiciels ou applications équivalentes existent.
- ❖ Les logiciels proposés sont des logiciels gratuits. Vous pouvez aussi opter pour des logiciels payants si vous souhaitez d'autres fonctionnalités et/ou d'autres performances. Attention tout de même à la compatibilité des fichiers.

| Niveaux de priorité | Types de logiciels | Logiciels | | Commentaires |
|---------------------|--------------------------------|--|-----------------------------------|---|
| 1 | Antivirus (gratuits) | Avast AVG Avira | Kaspersky Panda | Votre ordinateur doit être protégé, au moins par un antivirus gratuit. Les versions gratuites ont des fonctionnalités limitées. |
| 1 | Suite bureautique | LibreOffice version 6 (ou version 5) | | Solution gratuite alternative à Microsoft Office (payant) |
| 1 | Liseuse de fichier PDF | Adobe Reader ou Foxit Reader | | Adobe Reader est parfait pour la lecture. Foxit Reader offre plus de fonctionnalités, notamment d'édition. Astuce : utilisez les 2 : Adobe Reader pour ouvrir par défaut, Foxit pour éditer le document |
| 1 | Logiciel de retouche d'images | Photofiltre Version 7 gratuite (versions plus récentes payantes) | | Logiciel de retouche d'image très complet pour débuter et facile à prendre en main |
| 1 | Lecteur audio et vidéo | VLC media player | | Léger, performant et universel |
| 1 | Navigateurs internet | Mozilla Firefox Google Chrome | Microsoft Edge Opera Safari | Privilégiez les navigateurs respectueux de votre vie privée et collectant le moins possible de données. Vous pouvez en installer plusieurs sur votre ordinateur, ça peut être très pratique quand un dysfonctionne. Gardez-les à jour |
| 2 | Logiciel de nettoyage de PC | Ccleaner | | Nettoyer régulièrement le PC permet de maintenir l'ordinateur « en bonne santé » et d'augmenter la longévité du système d'exploitation. |
| 2 | Compression de données | 7zip | | Créer des archives de plusieurs fichiers |
| 3 | Logiciel d'impressions d'écran | Greenshot | | Logiciel permettant de créer rapidement des images à partir de votre écran. Attention, démarre avec l'ordinateur et consomme donc quelques ressources au démarrage (à éviter sur les pc lents) |